

किसान कनेक्ट पोर्टल - उपयोगकर्ता पुस्तिका

विषय-सूची

1 उद्देश्य	
2 संदर्भ	2
3 कार्य-क्षेत्र	2
4 निर्यातक लॉग-इन	2
5 निर्यातक डैशबोर्ड	3
5.1 प्रोफाइल अपडेट करें	3
क. प्रोफाइल अपडेट करें	4
ख. कंपनी प्रोफाइल	5
ग. उत्पाद विवरण	6
घ. पुरस्कार	7
ड. प्रमाणीकरण	8
5.2 नई पूछताछ पोस्ट करें	9
5.3 मेरी प्छताछ	9
5.4 फिल्टर	10
5.5 ਮੈਚ 3ਜਵੇਂ	10
5.6. फिल्टर	11
5.7 विक्रय ऑफर	
5.8 फिल्टर	12

1- उद्देश्य

फीचर डॉक्यूमेंट में किसान कनेक्ट पोर्टल का पूरा उपयोग करने हेतु उपयोगकर्ता के लिए सभी आवश्यक जानकारी है। इस पुस्तिका में सिस्टम फंक्शंस और क्षमताओं, आकस्मिकताओं और संचालन के वैकल्पिक तरीकों और सिस्टम एक्सेस एवं उपयोग के लिए चरण-दर-चरण प्रक्रियाओं का विवरण शामिल है। सिस्टम के स्क्रीनशॉट का उपयोग बडें पैमाने पर प्रोसेस फ्लो को एक सिरे से दूसरे सिरे तक संपूर्ण विवरण दिखाने के लिए किया गया है।

2- संदर्भ

यह दस्तावेज़ निम्नलिखित का परिणाम है:

- 1. एपीडा के लिए ऑफर आद्यरूप (प्रोटोटाइप)
- 2. एपीडा अधिकारी के साथ बैठक/वार्तालाप

3- कार्य-क्षेत्र

इस दस्तावेज़ का कार्य-क्षेत्र किसान कनेक्ट पोर्टल के स्क्रीन फ्लो को कैप्चर/प्राप्त करना है। इस दस्तावेज़ से उपयोगकर्ताओं द्वारा उपयोगकर्ता स्वीकृति परीक्षण के दौरान जानकारी हेतु संदर्भ ग्रहण किया जा सकता है।

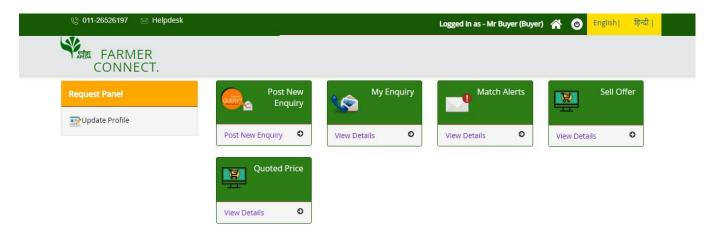
4- निर्यातक लॉग-इन

यहां निर्यातक आर.सी.एम.सी संख्या, उपयोगकर्ता नाम, पासवर्ड, कैप्चा डालकर और साइन-इन बटन पर क्लिक करके लॉग-इन कर सकता है।



5- निर्यातक डैशबोर्ड

लॉग-इन करते ही निर्यातक निम्नलिखित डैशबोर्ड पर पंह्च जाएगा।

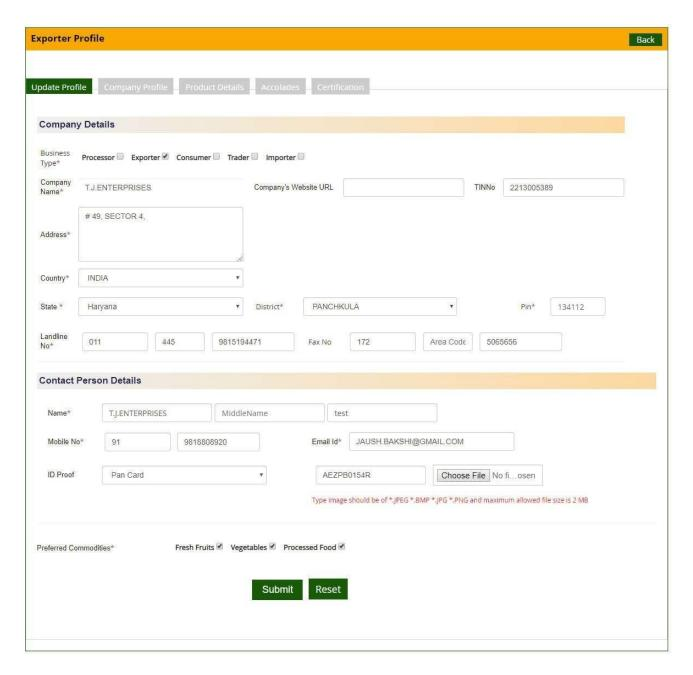


5.1- प्रोफाइल अपडेट करें

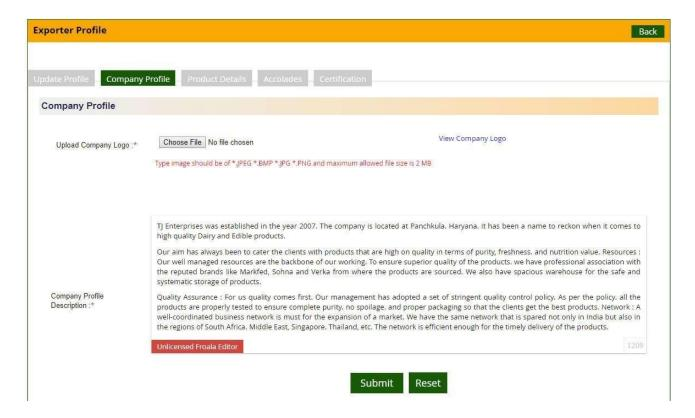
हैशबोर्ड में निर्यातक अपनी प्रोफाइल को अपडेट करने के लिए 'प्रोफाइल अपडेट करें' पर क्लिक कर सकता है। अपडेट प्रोफ़ाइल सेक्शन में निर्यातक के पास निम्नलिखित विकल्प होंगे:

- क. प्रोफाइल अपडेट करें
- ख. कंपनी प्रोफाइल
- ग. उत्पाद विवरण
- घ. पुरस्कार
- ड. प्रमाणीकरण

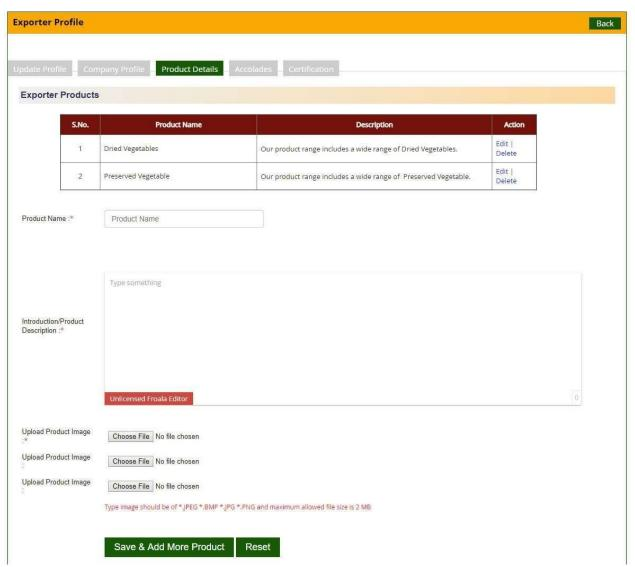
क. प्रोफाइल अपडेट करें: यहाँ निर्यातक, कंपनी का विवरण, संपर्क व्यक्ति का विवरण और पसंदीदा कमोडिटीज़ को अपडेट कर सकता है। निर्यातक सबिमट बटन पर क्लिक करके विवरण को जमा कर सकता है। निर्यातक रीसेट बटन पर क्लिक करके विवरण जमा करने से पूर्व सारी जानकारी को डिलीट/हटा सकता है।



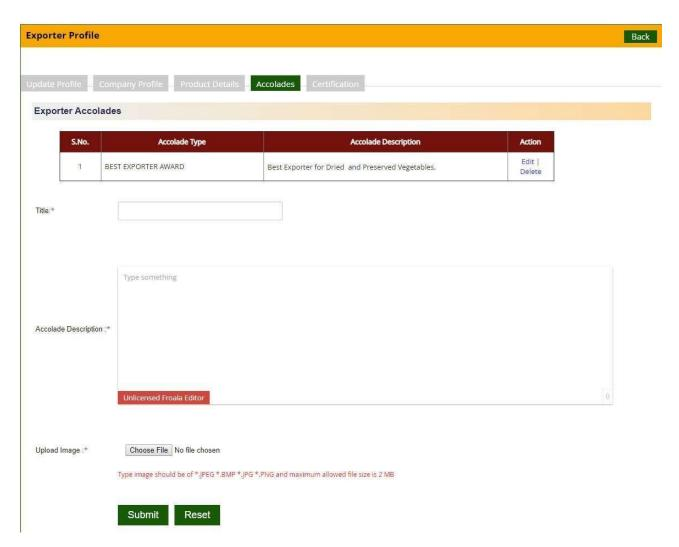
ख. कंपनी प्रोफाइल: यहाँ निर्यातक अपने संगठन का लोगो अपलोड कर सकता है, साथ ही निर्यातक अपनी कंपनी प्रोफाइल के बारे में विवरण उपलब्ध कर सकता है और उसे सबिमट बटन पर क्लिक करके जमा कर सकता है। निर्यातक के पास अपलोड किए गए लोगो को भी देखने का प्रावधान होगा। निर्यातक रीसेट बटन पर क्लिक करके विवरण प्रस्तुत करने से पूर्व सारी जानकारी को डिलीट/हटा सकता है।



ग. उत्पाद विवरण: यहाँ उत्पादक उत्पाद नाम, उत्पाद विवरण को डाल सकता है और उत्पाद की फोटो अपलोड कर सकता है। उत्पाद विवरण को सेव करने के लिए निर्यातक को 'सेव करें' बटन एवं 'अन्य उत्पाद शामिल करें ' बटन पर क्लिक करना होगा। निर्यातक इसे सेव करने से पूर्व रीसेट बटन पर क्लिक करके विवरण जमा करने से पूर्व सारी जानकारी को डिलीट/हटा सकता है। निर्यातक के पास जोड़े गए उत्पादों को संशोधित करने के साथ-साथ जोड़े गए उत्पादों को डिलीट/हटाने का प्रावधान भी होगा।



घ. पुरस्कार (एकोलेड): यहाँ निर्यातक अपने अर्जित पुरस्कारों के विवरण को भी अपलोड कर सकता है, निर्यातक अपने पुरस्कार का शीर्षक, संक्षिप्त विवरण, फोटो डाल सकता है और सबिमट बटन पर क्लिक कर अपने पुरस्कार का विवरण जमा कर सकता है। निर्यातक रीसेट बटन पर क्लिक करके विवरण जमा करने से पूर्व सारी जानकारी को डिलीट/हटा सकता है। निर्यातक के पास अतिरिक्त शामिल किए गए पुरस्कारों को संशोधित करने और डिलीट/हटाने का प्रावधान भी होगा।

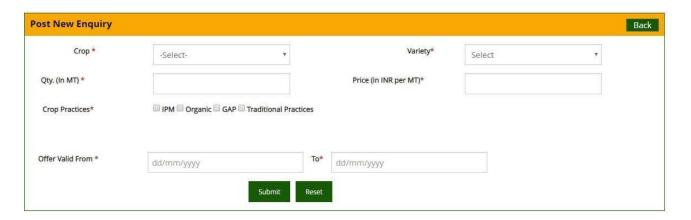


ड. प्रमाणीकरण: यहाँ निर्यातक अपने अर्जित प्रमाण-पत्रों के विवरण को भी अपलोड कर सकता है , निर्यातक अपने प्रमाण-पत्र का शीर्षक , संक्षिप्त विवरण , फोटो डाल सकता है और सबिमट बटन पर क्लिक कर अपने प्रमाण-पत्र का विवरण जमा कर सकता है। निर्यातक रीसेट बटन पर क्लिक करके विवरण जमा करने से पूर्व सारी जानकारी को डिलीट/हटा सकता है। निर्यातक के पास अतिरिक्त शामिल किए गए प्रमाण-पत्रों को संशोधित करने के साथ-साथ उन्हें डिलीट/हटाने का प्रावधान भी होगा।

Exporter Profile				Back	
Update Profile Com	рапу Profile Product Details A	ccolades Certification			
Exporter Certificati	on				
S.No.	Certification Type	Certification Description	Action		
1 APE	DA Certification	APEDA Certification	Edit Delete		
<u> </u>					
Certification Type :*	APEDA Certification				
	Laboration and the				
	APEDA Certification				
Certification Description					
*					
	Unlicensed Froala Editor				
	Control of the Contro				
Upload Image :*	Choose File No file chosen	View Certificate Image			
Type image should be of * JPEG *.BMP *.JPG *.PNG and maximum allowed file size is 2 MB					
	Submit Reset				

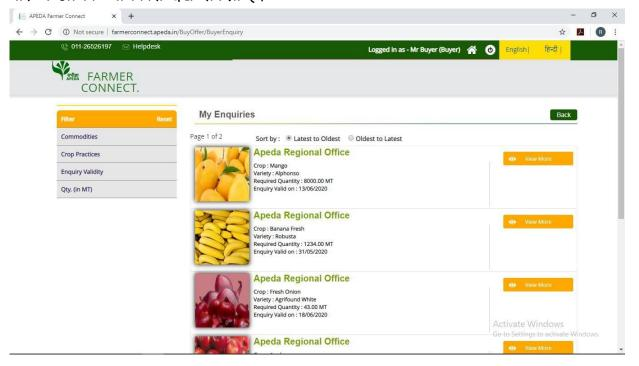
5.2- नई प्छताछ पोस्ट करें

डैशबोर्ड में उपयोगकर्ता 'नई पूछताछ पोस्ट करें' लिंक पर जाकर टैब पर क्लिक करके पूछताछ पोस्ट कर सकता है। निर्यातक को इसमें सभी आवश्यक जानकारी भरनी होगी और सबमिट बटन पर क्लिक करके पूछताछ को पोस्ट करना होगा। निर्यातक रीसेट बटन पर क्लिक करके विवरण प्रस्तुत करने से पूर्व सारी जानकारी को डिलीट/हटा सकता है।



5.3- मेरी पूछताछ

हैशबोर्ड में उपयोगकर्ता 'मेरी पूछताछ' टैब पर जाकर 'विवरण देखें' लिंक पर क्लिक करके सिक्रय पोस्ट की गई पूछताछ की सूची को देख सकता है। निर्यातक 'और देखें' बटन पर क्लिक करके पूछताछ के बारे में अधिक जानकारी देख सकता है।



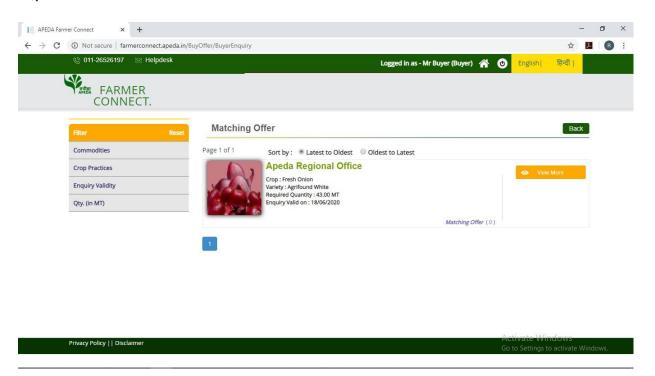
5.4 फिल्टर

यहां निर्यातक दिए गए फिल्टर पर आधारित अपनी पूछताछ को देख सकता है।



5.5 मैच अलर्ट

हैशबोर्ड पर उपयोगकर्ता 'मैच अलर्ट' टैब पर जाकर 'विवरण देखें' लिंक पर क्लिक करके उन पूछताछ की सूची को देख सकता है जो एफ.पी.ओ ऑफर से मेल खा रही हों। निर्यातक प्रत्येक पूछताछ के सामने बने 'मैचिंग ऑफर नंबर' बटन पर क्लिक करके एफ.पी.ओ पूछताछ के बारे में जानकारी देख सकता है। निर्यातक प्रत्येक पूछताछ के सामने बने 'और देखें' बटन पर भी क्लिक करके अपनी पूछताछ को विस्तार में देख सकता है।



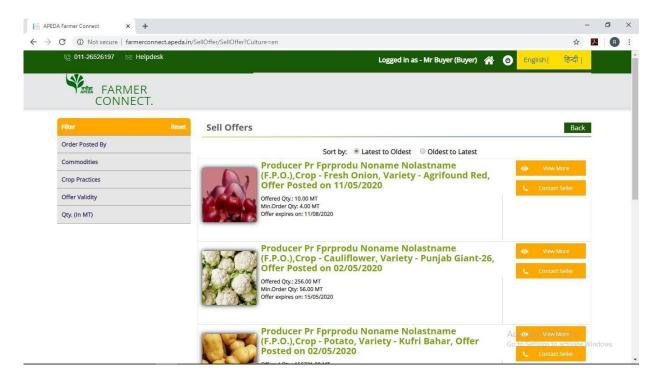
5.6 फिल्टर

निर्यातक दिए गए फिल्टर पर आधारित मैचिंग ऑफर को देख सकता है।



5.7 विक्रय ऑफर

हैशबोर्ड में उपयोगकर्ता 'विक्रय ऑफर' टैब पर जाकर 'विवरण देखें' लिंक पर क्लिक करके एफ.पी.ओ द्वारा विक्रय ऑफर की सूची को देख सकता है। निर्यातक एफ.पी.ओ ऑफर के बारे में जानकारी देखने के लिए प्रत्येक ऑफर के सामने बने 'और देखें' बटन पर क्लिक कर सकता है। निर्यातक चयनित ऑफर के एवज में एफ.पी.ओ को एस.एम.एस भेजने के लिए प्रत्येक ऑफर के सामने बने 'विक्रेता संपर्क' बटन पर भी क्लिक कर सकता है।



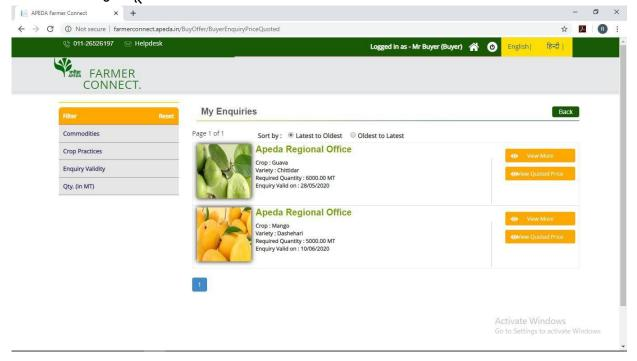
5.8 फिल्टर

निर्यातक दिए गए फिल्टर पर आधारित 'एफ.पी.ओ विक्रय ऑफर' को देख सकता है।



5.9 उद्धृत मूल्य

हैशबोर्ड में उपयोगकर्ता 'उद्धृत मूल्य' टैब पर जाकर 'विवरण देखें' पर क्लिक करके निर्यातक द्वारा 'उद्धृत मूल्य' ऑफर की सूची को देख सकता है। निर्यातक प्रत्येक ऑफर के सामने बने 'और देखें' बटन पर क्लिक करके 'उद्धृत मूल्य' के बारे में जानकारी देख सकता है।



5.10 फिल्टर

निर्यातक दिए गए फिल्टर पर आधारित उद्धृत मूल्य को देख सकता है।

